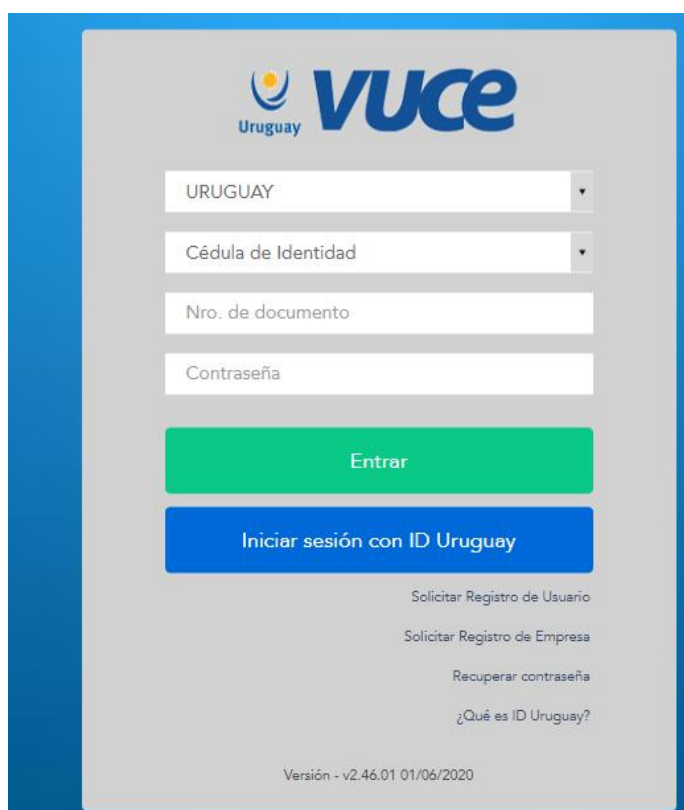


INSTRUCTIVO TRÁMITE APROBACIÓN DE EQUIPO

El presente instructivo indica paso a paso como realizar el trámite de **certificación para el ingreso de transmisores radioeléctricos** requerida por URSEC.

- Ingresar a: <https://vuce.gub.uy/>
- Crear un usuario
- Ingresar a tu usuario



The screenshot shows the VUCE (VUCE Uruguay) login interface. At the top is the VUCE logo. Below it are four input fields: a dropdown menu set to 'URUGUAY', another dropdown menu set to 'Cédula de Identidad', a text field for 'Nro. de documento', and a text field for 'Contraseña'. Below these fields are two buttons: a green 'Entrar' button and a blue 'Iniciar sesión con ID Uruguay' button. Underneath the buttons are four links: 'Solicitar Registro de Usuario', 'Solicitar Registro de Empresa', 'Recuperar contraseña', and '¿Qué es ID Uruguay?'. At the bottom, it says 'Versión - v2.46.01 01/06/2020'.

- Click en: **iniciar trámite**



The screenshot shows the VUCE user dashboard. At the top is a dark blue header with the VUCE logo, navigation links for 'CONSULTAS' and 'OPERACIONES', a search bar, and the 'TUXPORTA' logo. On the right side of the header, it shows the user's session: 'SESIÓN: Mikela Gloria Aguilera' with a user icon, a settings gear icon, and a power icon. Below the header, on the left, there's a 'Bienvenido!' message with a user profile icon and the text 'Sesión activa: Mikela Gloria Aguilera'. On the right side of this section, there's a blue button labeled 'Iniciar Trámite' with an orange arrow pointing to it. Below this, there are three boxes: 'Trámites enviados' with a checkmark icon, 'Trámites emitidos' with a document icon, and 'Adeudos' with a dollar sign icon. At the bottom, there's a dark blue bar with four buttons: 'Operaciones INICIADAS', 'Operaciones con trámites y sin iniciar.', 'TRÁMITES PENDIENTES', and 'Trámites iniciados o pendientes de pago.'. On the far right of this bar is a blue button labeled '▶ INICIO RÁPIDO'.

- Seleccionar en Código de regimen: **Franquicia**

General

Inicio OCE

Tipo de documento: CI

Nro Documento: 0000

Documento DNA: 0000

Nombre: [REDACTED]

Código Regimen: [REDACTED]

Debe seleccionar una partida

Partidas:

#	NCM	Descripción
No hay datos que mostrar		

Importación

Importación

Admisión temporaria

Exportación

Transito

Franquicia

Registro/Especiales

Otro

Agregar

Abortar Confirmar Guardar

- Seleccionar en Entidad: **USEC (Unidad Reguladora de Servicios de Comunicaciones)**

General

Inicio OCE

Tipo de documento: CI

Nro Documento: 0000

Documento DNA: 0000

Nombre: [REDACTED]

Código Regimen: Franquicia

Entidad: (Seleccione)

Trámite

MGAP - Ministerio de Ganadería, Agricultura y Pesca

MSP - Ministerio de Salud Pública

URSEC - Unidad Reguladora de Servicios de Comunicaciones

Abortar Confirmar Guardar

- **TRÁMITE: Certificación para el ingreso de transmisores radioelétricos**

General

Inicio OCE

Tipo de documento	CI
Nro Documento	0000
Documento DNA	0000
Nombre	
Código Regimen	Franquicia
Entidad	URSEC - Unidad Reguladora de Servicios de Comunicaciones
Trámite	(Seleccione)
	(Seleccione)
	URSEC - Certificación para el ingreso de transmisores radioelétricos
	URSEC - Homologación de equipos

Abortar **Confirmar**

Una vez seleccionado, hacer click en **CONFIRMAR**.

- Click en los tres puntos amarillos y seleccionar **EJECUTAR**.

Operación: 1265047 Nuevo Trámite +

General DUAs Historial Costos

Trámites pendientes o anulados

Código	Descripción	Estado
URSE	DECAYE -CERTIFICADO DIGITAL UNIDAD REGULADORA DE SERVICIOS DE COMUNICACIONES - URSEC CERT. PARA IMPORTACION DE EQUIPAMIENTO RADIOELECTRICO - DTO. 152/989 DE 11/04/89 DTO. 95/95 DE 22/02/95 - CORRESPNDIENTE AL 0302 PAPEL RG 85/2014	Sin Iniciar



Trámites finalizados

Código	Descripción	Doc. Generado	Estado
--------	-------------	---------------	--------



- Completar los datos que solicitan.

URSEC - EQUIP. RADIOELECTRICO Franquicia



▼ Datos del certificado

Documento

URSE

Nº de Operación

1265047

Régimen

Importación

▼ Datos del solicitante


Tipo de documento

CI

Nº de documento

0000

Nombre

 Dirección

Teléfono

E-Mail

Debe ingresar al menos un producto en la grilla.

Datos del equipo (I)

Homologado por URSEC?	Código	Nro de Operación de la solicitud de homologación	Tipo del equipo	Marca	Modelo	Descripción del producto	Cantidad	Modificar	Eliminar
No hay datos que mostrar									

Agregar

▼ Datos de los equipos (II)

Pais de origen

E.E.U.U.

Observaciones

Factura (PDF)

Seleccionar

- CLICK EN ENVIAR

PAGAR TRÁMITE:

Pagos y adeudos

<input type="checkbox"/>	Selec. Todo	Pago/Deuda	Deudas	Operación	1486971	Buscar	Otros Filtros	DESCARGAR					
<input type="checkbox"/>	¿En organismo?	Con saldo a favor	Cod. Deuda	Pago parcial de	Operación	Beneficiario	RUT Despachante	Despachante	Usuario	Documento	Concepto	Monto	Mo
<input checked="" type="checkbox"/>		<input type="checkbox"/>	400070	0	1486971	Persona				URSE	Expedición de certificado Radioeléctricos	181,00	\$

Se visualiza información de los pagos realizados (electrónicos o en el Organismo), por beneficiario y por rango de fechas.

[Seleccionar medio de pago](#) [Pago en organismo](#) [Pago con saldo a favor](#) [Ver saldos a favor](#)

Para consultar las condiciones de medio de pago haga click aquí

Página 1 de 1

- Seleccionar un medio de pago.
- Pagar trámite.

INFORMACIÓN A TENER EN CUENTA:

1. Una vez finalizado el trámite de aprobación, luego de 24 horas podrás descargar el certificado en formato PDF.
2. Luego de creado el envío de Miami a Uruguay, deberás enviarnos el certificado de aprobación vía mail a: info@enviamicompra.com.uy para que el artículo pueda ingresar al país.